

## HDN-documentberichten (DA/DX)

---

### Adviesbox Handleidingen

Versie 2

6 pagina's



Inleiding	3
Document aanvraagbericht (DA) en Documentbericht (DX)	3
<i>Afbeelding 1: Overzicht met document aanvraagberichten</i>	4
<i>Afbeelding 2: Geopend bericht met gevraagd document 'Recente salsarisstrook'</i>	4
<i>Afbeelding 3: Scherm 'Versturen van documenten'</i>	5
<i>Afbeelding 4: Document(en) selecteren</i>	5
<i>Afbeelding 5: Melding bij onvolledige verzending</i>	6
<i>Afbeelding 6: Overzicht met zojuist verzonden documentbericht</i>	6



## Inleiding

Deze handleiding beschrijft het gebruik van HDN-documentberichten binnen Adviesbox.

Op [www.hdn.nl/diensten-hdn/implementatie-overzicht](http://www.hdn.nl/diensten-hdn/implementatie-overzicht) vindt u een overzicht van alle partijen die gebruikmaken van de documentberichten.

In deze handleiding is Hypotrust als voorbeeld genomen.

Kijk voor meer hulp en handleidingen op [www.adviesbox.nl/help](http://www.adviesbox.nl/help).

## Document aanvraagbericht (DA) en Documentbericht (DX)

Het document aanvraagbericht is een elektronische vertaling van de bescheidenlijst uit de offerte.

Gewoonlijk stuurt de geldverstrekker direct na het offertebericht (OX) een document aanvraagbericht (DA). Daarna krijgt u nog document aanvraagberichten in de volgende situaties:

- Bij wijzigingen in het dossier.
- Na ontvangst van een (aanvullend) stuk wordt in de vorm van een DA bericht een "bevestiging" verzonden met de bijgewerkte gegevens.



Adviesbox - Advies: PROE010714 - Dhr. Z Proefpersoon (38), Mevr. N Proefpersoon (32)

Advies Overzichten HDN Onderhoud Rentes & voorwaarden Aparte Berekeningen Help

Opslaan Exporteren Afdrukken... Snel inzicht Sluit advies

Klantdossier Inventarisatie Analyse Voorstel 1 Motivering Aanvraag

Onderpand Lening Taxatie & validatie Bankgarantie (HDN) Aanvraag

Aanvraag indienen voorstel 1

☐ Hypotheekaanvraag  
☐ Bankgarantieaanvraag  
☐ Taxatieaanvraag  
☒ Levensverzekeringaanvraag  
☐ Kredietaanvraag  
☐ Aanvraag naar notaris

Verzekering: Gewoonstee Annulair dalend  
Geldverstrekker / inkoopcombinatie: Dazure

Aanvraag versturen

Soort	Advies	Aanvrager	Aangemaakt	Ingelezen	Richting	Naam	Gelezen
Aanvraag offerte	498	Proefpersoon, Z	3-7-2014 16:23		In HDN-outr	Hypotrust (Hypotrust)	X
Aanvraag document	498	Proefpersoon, Z	2-7-2014 21:00	03-07-2014 16:36	Ontvangen van	Hypotrust	X
Offerte	498	Proefpersoon, Z	2-7-2014 20:58	03-07-2014 16:36	Ontvangen van	Hypotrust	X
Status, Offerte-aanvraag in be...	498	Proefpersoon, Z	2-7-2014 20:48	03-07-2014 16:36	Ontvangen van	Hypotrust	X

Verwijderen Details

Afbeelding 1: Overzicht met document aanvraagberichten

Selecteer in het berichtenoverzicht op de tab '(HDN) Aanvraag' een bericht en druk op de knop 'Details' rechtsonder om het bericht in te zien.

In dit bericht ziet u welke documenten gevraagd worden. Met de knop 'Stukken' opent u het scherm 'Versturen van documenten'.

Adviesbox - Advies: PROE010714 - Dhr. Z Proefpersoon (38), Mevr. N Proefpersoon (33)

Advies Overzichten HDN Onderhoud Rentes & voorwaarden Aparte Berekeningen Help

Opslaan Exporteren Afdrukken... Snel inzicht Sluit advies

Klantdossier Inventarisatie Analyse Voorstel 1 Motivering Aanvraag

Lening Taxatie & validatie Bankgarantie (HDN) Aanvraag

### HDN Documentbericht

Gegevens van het dossier

Kenmerk: 2681915

Document kenmerken

Soort document: 002 Kopie koop- en aanneemovereenkomst  
Omschrijving: Door beide partijen ondertekende koopovereenkomst, inclusief bijlagen  
Documentnummer: 3523113  
Reden aanlevering: 01 Beoordeling  
Originelen aanleveren: N Nee

Hypotheekgever

Geboortedatum: 25-5-1976

PartijNAWData ref1

Achternaam: Proefpersoon  
Voorletters: Z  
Geslacht: M mannelijk

Berichtgegevens

Document Print Afsluiten

Afbeelding 2: Geopend bericht met gevraagd document 'Recente salsarisstrook'



In het scherm 'Versturen van documenten' staan bovenin de documenten die nog verzonden moeten worden. Daaronder staat het overzicht van documenten die akkoord zijn bevonden.

Soort document	Omschrijving	Aanleverdatum	Bestandsnaam	Reden aanlevering
Laatste loonafrekening	Recente salarisstrook van de heer...			Beoordeling
Bewijsstukken uitkering	Uitkeringsspecificatie van de mees...			Beoordeling
Verblijfsvergunning	Kopie verblijfsvergunning voor on...			Beoordeling
Kopie identiteitsbewijs	Kopie van een geldig paspoort of ...			Beoordeling
Afschrift(en) privé-rekening	Kopie bankafschrift van de salaris...			Beoordeling
Afschrift(en) privé-rekening	Kopie bankafschrift van de salaris...			Beoordeling
Afschrift(en) privé-rekening	Recent bankafschrift waarop de b...			Beoordeling
Machtigingsformulier incasso	Getekende SEPA Machtiging 268049			Beoordeling
Werkgeversverklaring(en)	Werkgeversverklaring van de heer...			Beoordeling
Kopie koop- en aanneemover...	Door beide partijen ondertekende k...			Beoordeling
Bewijsstukken erfpacht	Akte van uitgifte erfpacht incl. bijl...			Beoordeling
Taxatierapport van de woning	Taxatierapport conform de normen...			Beoordeling
Getekend origineel aanvraagf...	Volledig ingevuld en ondertekend			Beoordeling
Acceptatiebevestigingen ver...	Polis van overlijdensrisicoverzeke...			Beoordeling

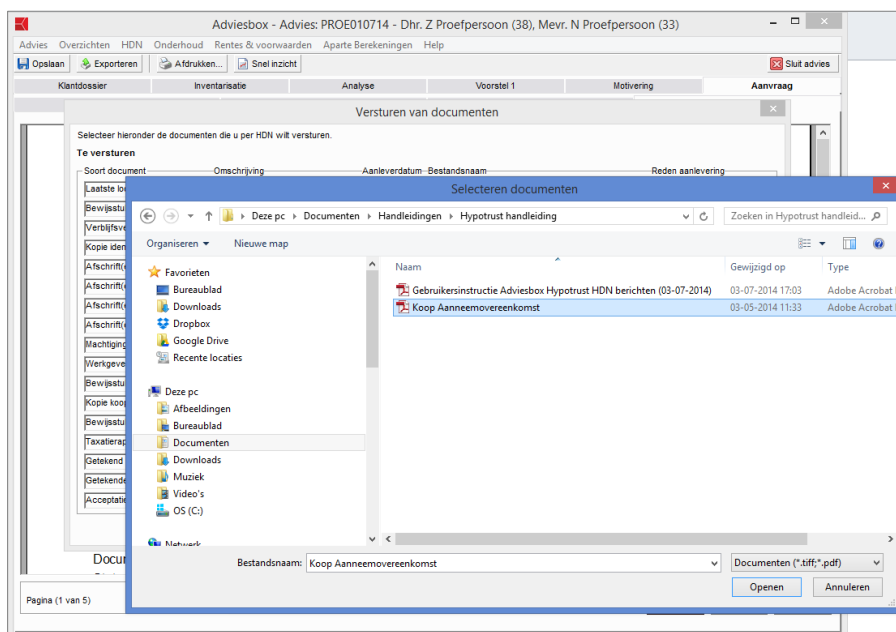
Soort document	Omschrijving	Status
Afschrift(en) privé-rekening	Kopie bankafschrift van de salaris...	Akkoord
Bewijsstukken pensioen	Meest recente Uniform Pensioen...	Akkoord
Getekende origineel offerte	Getekende offerte	Akkoord

Afbeelding 3: Scherm 'Versturen van documenten'

Druk achter een document op de icoon met het mapje om de verkenner te openen. Selecteer in deze verkenner het gewenste pdf-bestand.

LET OP!

Het is alleen mogelijk pdf-bestanden te verzenden.



Afbeelding 4: Document(en) selecteren

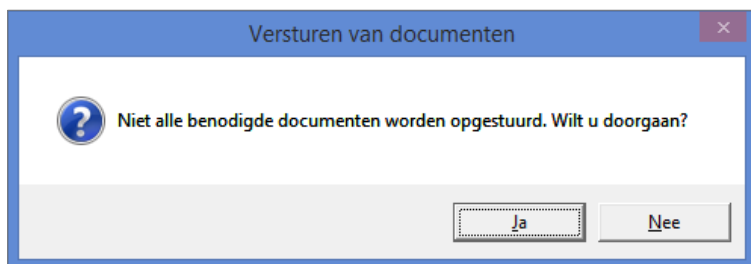


Tenzij de geldverstrekker anders heeft aangegeven kunt u de keuze bij 'Reden aanlevering' ongewijzigd laten en op 'Beoordeling' laten staan.

Het verdient aanbeveling alle gevraagde documenten terug te sturen.

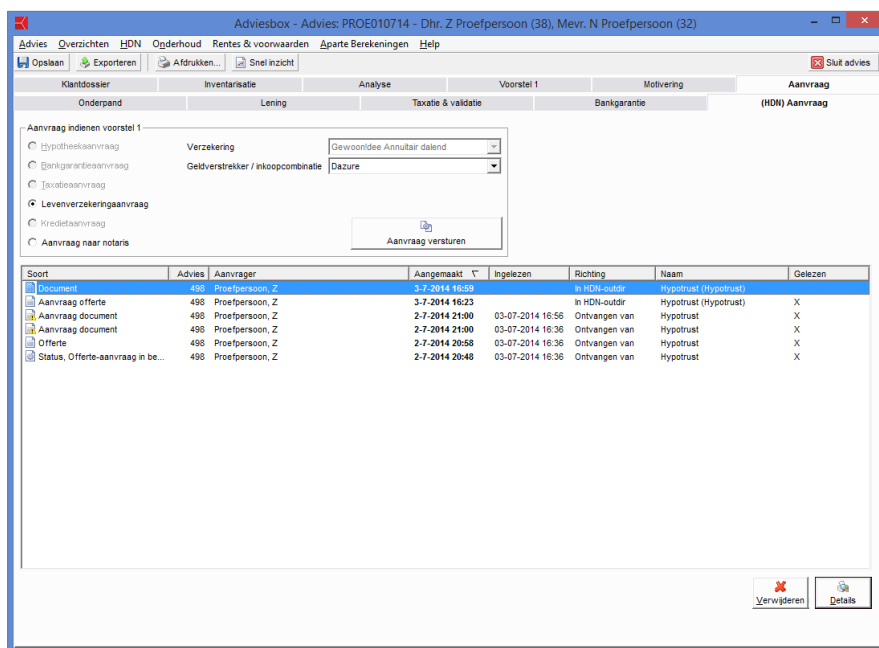
Het kan zijn dat u nog niet over alle benodigde documenten beschikt.

Wanneer u niet alle gevraagde documenten terugzendt krijgt u onderstaande melding bij het verzenden.



Afbeelding 5: Melding bij onvolledige verzending

Alle documenten die u hebt verzonden krijgen een aparte regel in het berichtenoverzicht. Ieder document dat is verzonden doet zich nu dus voor als een bericht. Middels de knop details kunt u zien welk document het betreft.



Afbeelding 6: Overzicht met juist verzonden documentbericht

## TIP

Om het overzicht te behouden kunt u oude document aanvraagberichten verwijderen. Wij adviseren de laatste 2 tot 4 berichten te behouden.